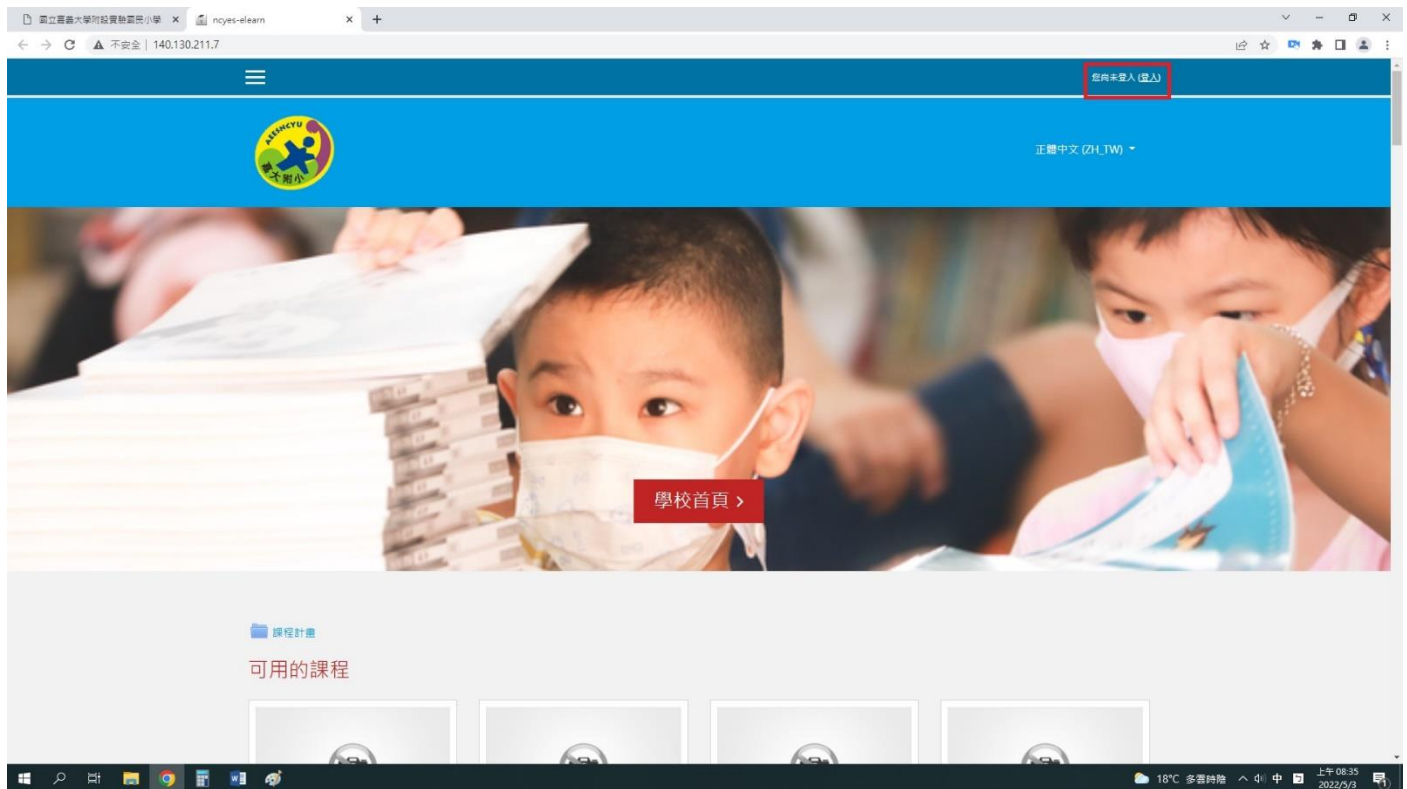


家長登入會議室指引

1. 進入嘉大附小首頁，網頁往下滑，點選**數位學習**。



2. 進入數位學習平台，點選右上角登入。



3. 請登入個人帳號密碼，若忘記請參閱聯絡簿。

ncyes-elearn

帳號

密碼

☐ 記住帳號

登入

忘記帳號或密碼嗎?

您的瀏覽器必須啟動 Cookies 功能

有些課程可能允許訪客瀏覽

以訪客身分登入

用其他帳號登入:

GOOGLE

資訊

臺北附小首頁

教育郵email

校園檔案交換

聯絡我們

臺南市林森東路46號

Phone: 05-2788002

E-mail: t000082@mail.edu.tw

GET SOCIAL

Facebook, Pinterest, Twitter, Google+

Copyright © 2021 - Developed by LMSACE.com. Powered by Moodle

4. 進入平台點選課程。(以下為範例，確切上課節次以課表為主)

全部(不含隱藏的)

課程名稱

卡片

管理私人檔案...

線上用戶

2位用戶有線上 (最近 5 分鐘內)

最新榮譽

您沒有榮譽可顯示

行事曆

2022年05月

一 二 三 四 五 六 日

1

2 3 4 5 6 7 8

9 10 11 12 13 14 15

16 17 18 19 20 21 22

23 24 25 26 27 28 29

30 31

未來事件

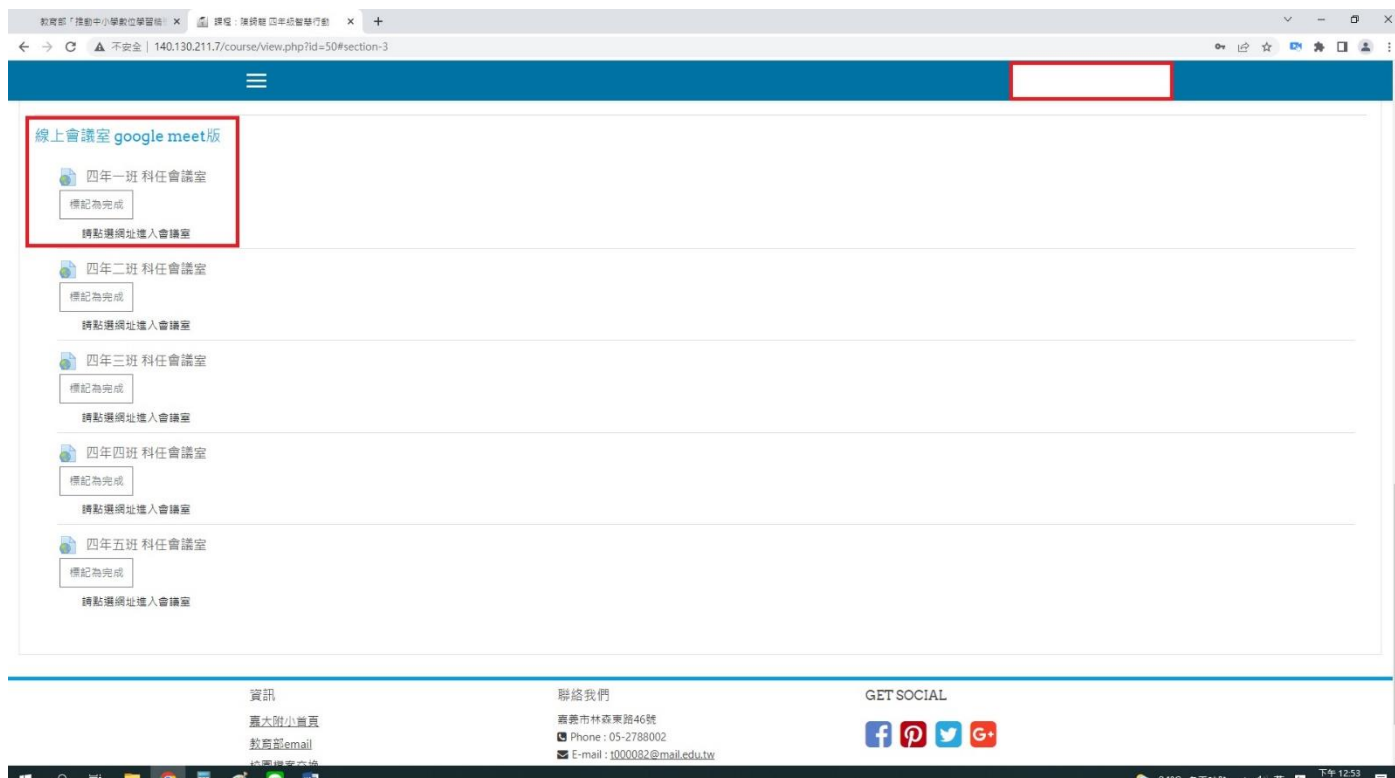
定時國小測驗已經過期

05月11日 Wednesday, AM 12:00

課程名稱	教師	進度
英語 Michael老師 四年級英文課	Michael老師	0%完成
四年級 四年一班		0%完成
國南語 楊秀珍 四年級國南語	楊秀珍	25%完成
健康與體育領域 江怡君 四年級體育	江怡君	0%完成
藝術與人文領域 沈沛倫老師 藝術與人文	沈沛倫老師	100%完成
健康與體育領域 莊博鈞 四年級健康	莊博鈞	0%完成
英語 賴秀珍 四年級英語與走讀	賴秀珍	0%完成
自然領域 陳思儀 四年級自然	陳思儀	100%完成
藝術與人文領域 陳厚瑜 四年級表演藝術	陳厚瑜	25%完成
藝術與人文領域 陳厚瑜 四年級音樂	陳厚瑜	0%完成
引導與探究 陳錦龍 四年級引導探究	陳錦龍	0%完成
智慧行動 陳錦龍 四年級智慧行動	陳錦龍	7%完成

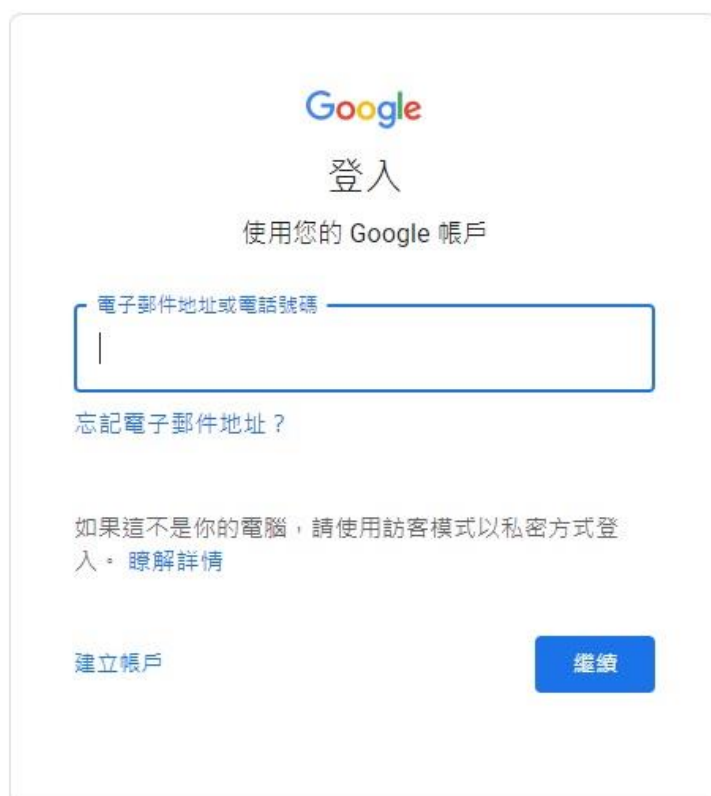
5. 進入老師課程，點選連結進入會議室

(以下操作介面為 google meet 版-桌機、筆電版)

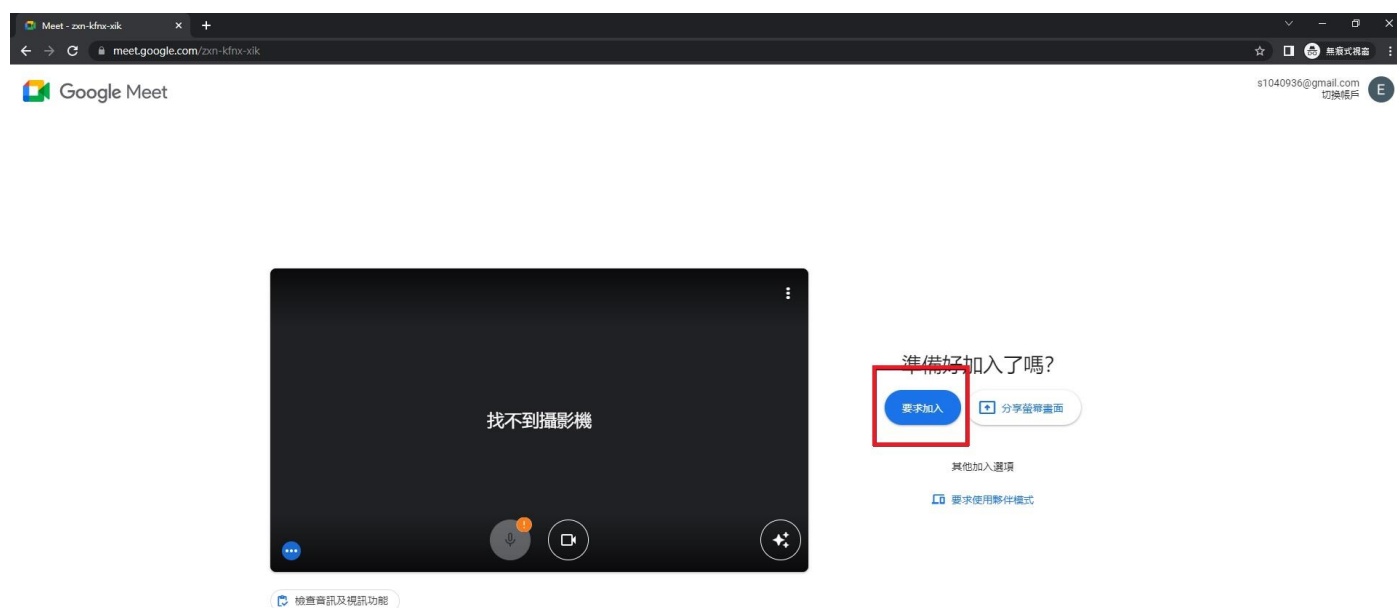


6. 進入會議室前，會先連動於登入 google 帳號頁面。

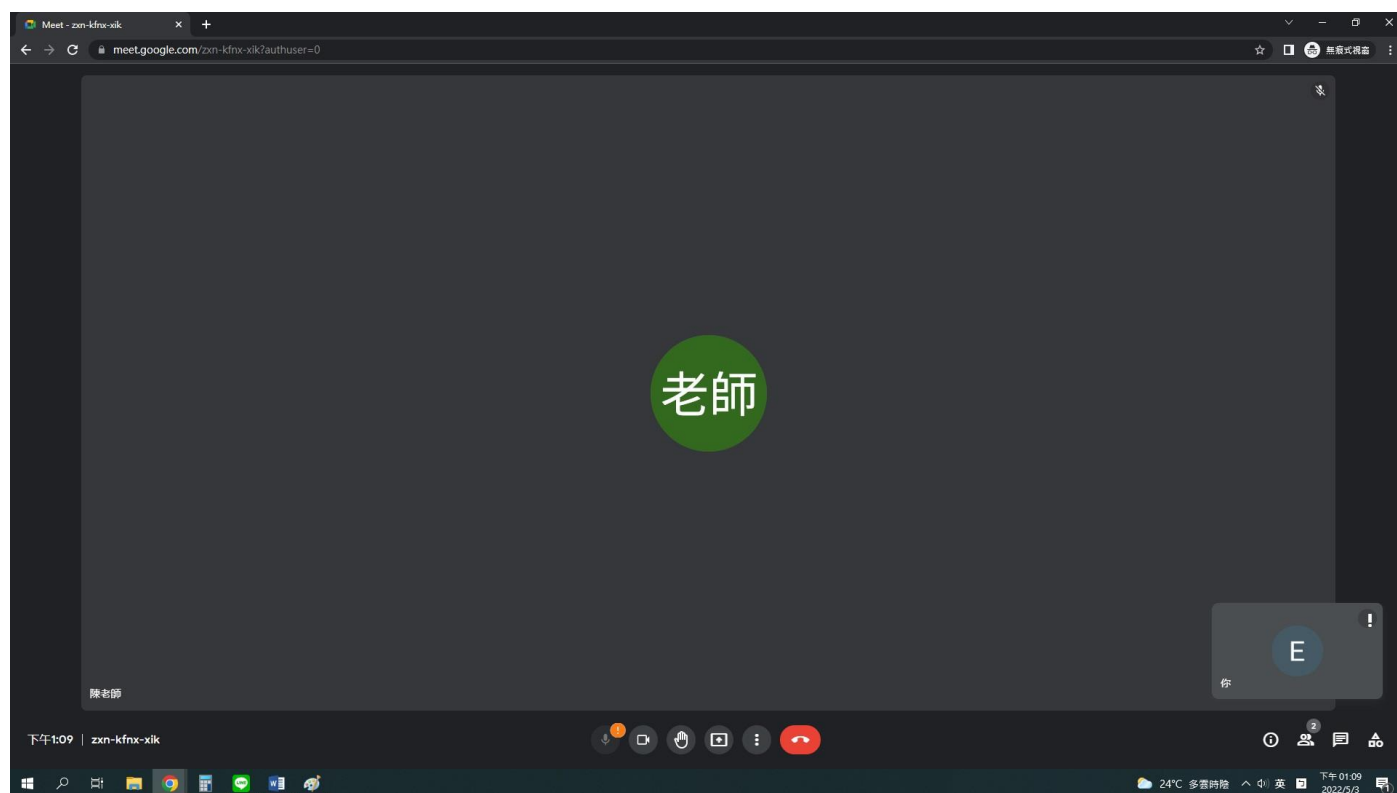
(若低年級孩子沒有 google 帳號，可以請家長協助登入，謝謝)



7. 登入之後，就會看到進入會議室的地方，再點加入會議室即可

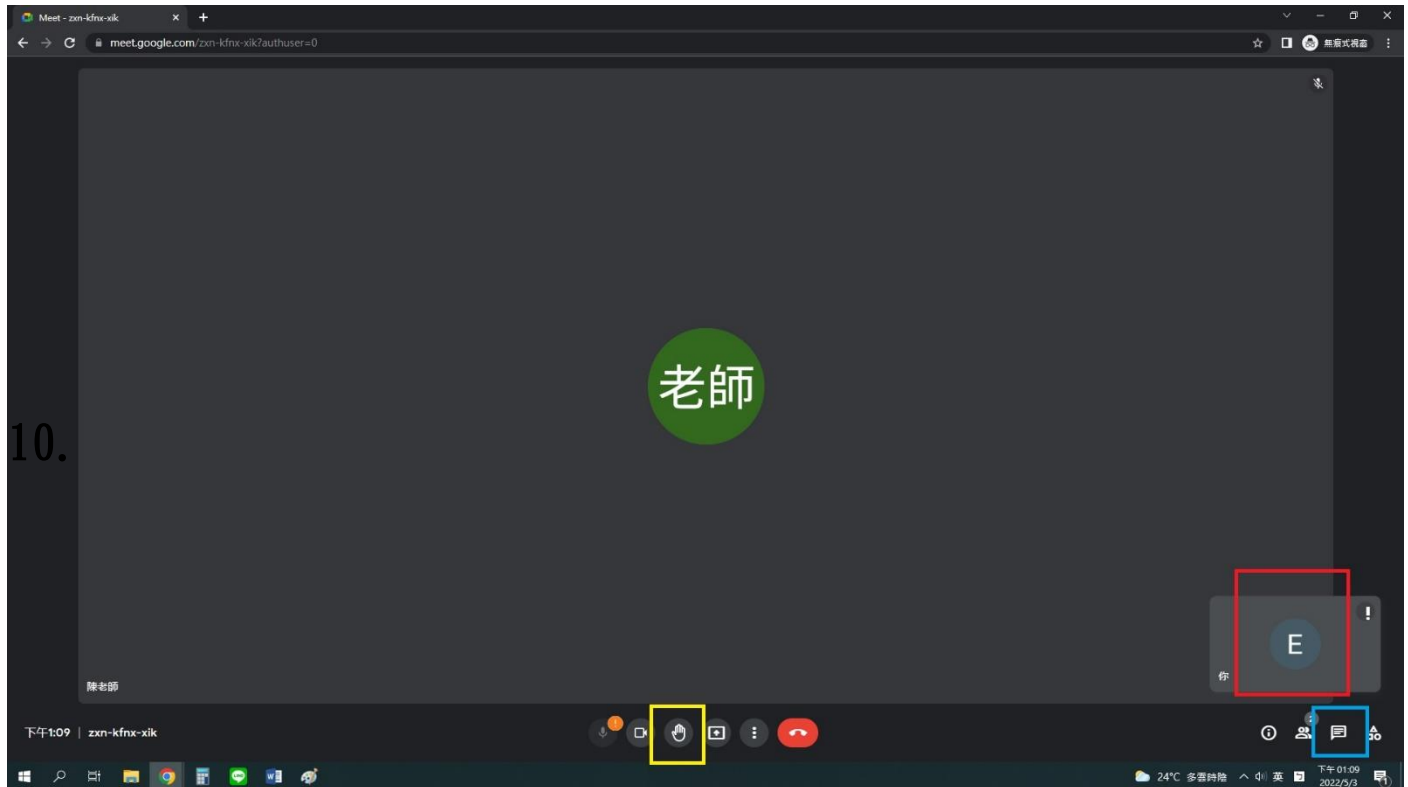


8. 進入會議室的畫面如下，這樣你就能專心上課囉



9. 進入會議室後，請注意相關網路禮儀。

(麥克風請先關閉；不隨意在聊天室打字聊天。)



10.


☐ 使用 meet 會議室，名稱會與你的 google 帳號連動，上課時，可能需要調整相關名稱，讓授課老師上課容易進行。

☐ 請不要隨意按舉手鍵，容易造成洗版困擾。

☐ 留意聊天室的禮儀，不要出現不雅字眼。

11. 請先下載相關 app，附上相關 QR code 連結

(以下操作介面為 google meet 版-平板載具版)



12. 按照 1-5 步驟，點選進入會議室



13. 若已經下載好相關 app，系統會直接連結過去。



Meet

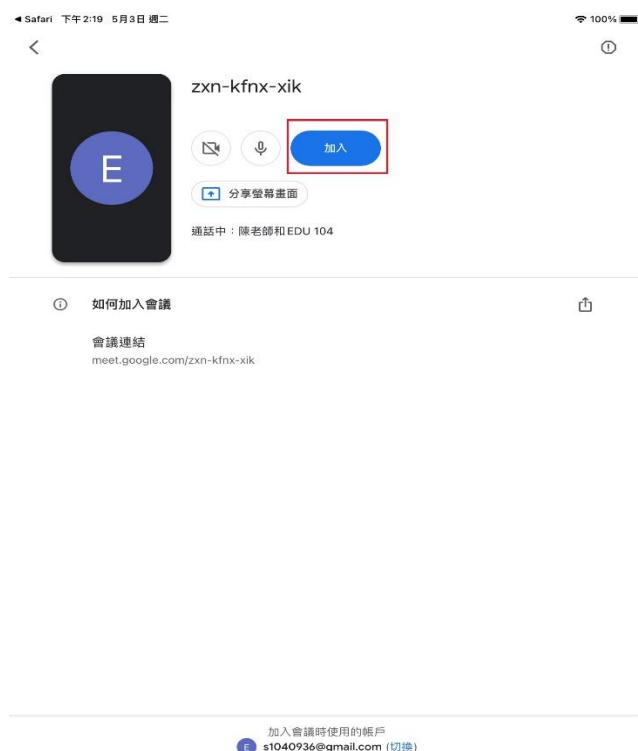


14. 進入會議室前，會先連動於登入 google 帳號頁面。

(若低年級孩子沒有 google 帳號，可以請家長協助登入，謝謝)

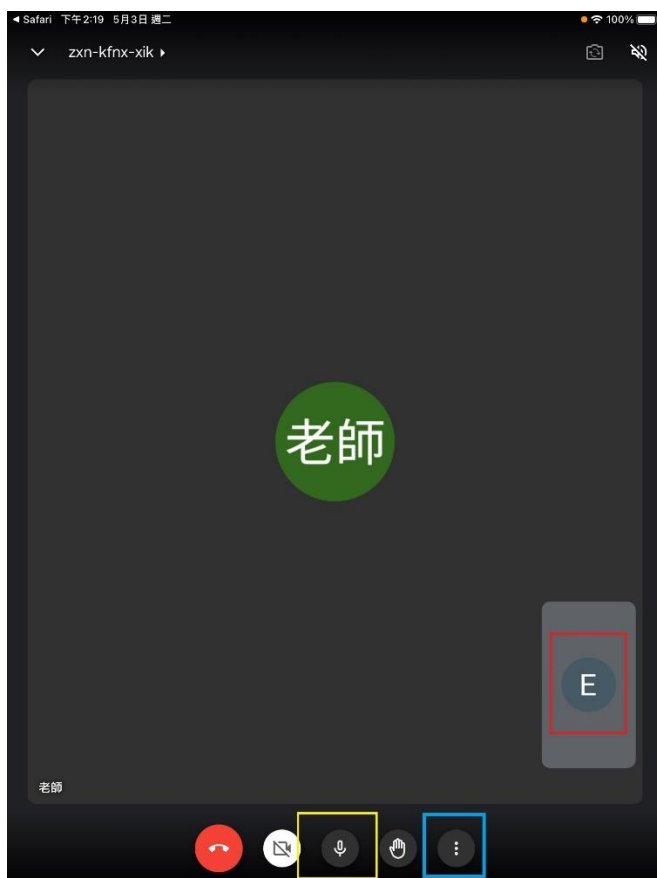


15. 登入後，就會看到進入會議室的地方，再點加入會議室即可



16. 進入會議室後，請注意相關網路禮儀。

(麥克風請先關閉；不隨意在聊天室打字聊天。)



☐ 使用 meet 會議室，名稱會與你的 google 帳號連動，上課時，可能需要調整相關名稱，讓授課老師上課容易進行。

☐ 請不要隨意按舉手鍵，容易造成洗版困擾。

☐ 留意聊天室的禮儀，不要出現不雅字眼。